

# Montant Net Social. IJSS



## Fiche Pratique – Montant Net Social. IJSS



### ► Contexte

#### Nouvelle mention sur le bulletin de paie

les bulletins de salaire de septembre comporteront une mention nouvelle : le montant net social. Cette nouvelle donnée servira uniquement aux allocataires du RSA et de la prime d'activité dans un premier temps.

□Une nouvelle donnée de référence□ :

Le « montant net social » correspond au revenu net après déduction de l'ensemble des prélèvements sociaux rendus obligatoires par la loi. Ce montant net social □va apparaître sur vos bulletins de salaire à compter de la fin du mois de juillet. À terme, ce montant net social sera l'information prise en compte par tous les organismes sociaux pour établir les droits aux différentes prestations.

Pour vérifier les modalités de calcul, le BOSS comporte un onglet dédié : [Montant net social – Boss.gouv.fr](https://boss.gouv.fr)

### ► Calcul

Le « montant net social » est constitué de l'ensemble des sommes brutes correspondant aux rémunérations et revenus de remplacement versés par les employeurs à leurs salariés (salaires, primes, rémunération des heures supplémentaires, avantages en nature, indemnités de rupture, etc.), diminuées des cotisations et contributions sociales qui leur sont applicables.

Les indemnités journalières de sécurité sociale (IJSS), y compris pour les cas de subrogation de l'employeur ne sont pas prises en compte dans le montant net social (ces indemnités seront intégrées par les caisses primaires d'assurance maladie dans le montant net social des assurés).

Pour vérifier le calcul, il est préférable d'ouvrir le bulletin détaillé.

## ► Bulletin de paie

### ► Bulletin de paie simplifié

Éléments	Quantité ou base	Montant
<b>SALAIRE</b>	<b>151.67</b>	<b>1 800.00</b>
IJSS Maladie du 18/05/2023 au 30/06/2023		-426.76
<b>SALAIRE BRUT</b>		<b>1 373.24</b>

Cotisations et contributions sociales	Base	Taux salarial	Part salarié	Part employeur
<b>SANTE</b>				
Sécurité Sociale - Maladie Maternité Invalidité Décès	1 373.24			96.13
Autre prévoyance Tranche 1	1 373.24	0.57	7.83	22.25
Complémentaire Santé	3 666.00	0.47	17.23	17.23
<b>ACCIDENTS DU TRAVAIL - MALADIES PROFESSIONNELLES</b>	<b>1 373.24</b>			<b>26.50</b>
<b>RETRAITE</b>				
Sécurité Sociale plafonnée	1 373.24	6.90	94.75	117.41
Sécurité Sociale déplafonnée	1 373.24	0.40	5.49	26.09
Complémentaire Tranche 1	1 373.24	4.92	67.56	101.48
<b>FAMILLE</b>	<b>1 373.24</b>			<b>47.38</b>
<b>ASSURANCE CHÔMAGE</b>				
Chômage	1 373.24			57.68
<b>AUTRES CONTRIBUTIONS DUES PAR L'EMPLOYEUR</b>				<b>35.92</b>
CSG déductible de l'impôt sur le revenu	1 373.99	6.80	93.43	
CSG/CRDS non déductible de l'impôt sur le revenu	1 373.99	2.90	39.85	
<b>EXONERATIONS DE COTISATIONS</b>				<b>-404.01</b>
<b>TOTAL DES COTISATIONS ET CONTRIBUTIONS</b>			<b>326.14</b>	<b>144.06</b>
<b>RETENUES ET REMBOURSEMENTS DIVERS</b>				
Réintégration IJSS Maladie			331.28	
<b>MONTANT NET SOCIAL</b>			<b>1 077.18</b>	

<b>NET A PAYER AVANT IMPOT SUR LE REVENU</b>	<b>1 378.38</b>
--	-----------------

Impôt sur le revenu	Base	Taux personnalisé Taux non personnalisé	Montant
Impôt sur le revenu prélevé à la source	1 445.76	0.00	0.00

<b>Net payé en euros</b>	<b>1 378.38</b>
Total versé par l'employeur	1 517.30

## Le calcul est le suivant :

Salaire brut -total des cotisations et contributions + part salarié  
prévoyance + part employeur prévoyance

$$1373.24 - 326.14 + 7.83 + 22.25 = 1077.18$$

[RETOUR SOMMAIRE](#)

[MONTANT NET SOCIAL](#)

---

# Corriger les problèmes de génération de documents au format PDF



## Fiche Pratique – Paramétrage : Corriger les problèmes de génération de documents au format PDF



---

Suite au passage à Windows 10, certains postes peuvent avoir des anomalies de génération de documents au format PDF (*Aperçus bulletins de salaire, déclarations de formation...*)

Voici comment corriger l'anomalie

### Prérequis :

► Savoir si vous êtes en 32 bits ou en 64 bits

[Si vous ne savez pas si vous êtes en 32 ou en 64 bits, cliquez ici](#)

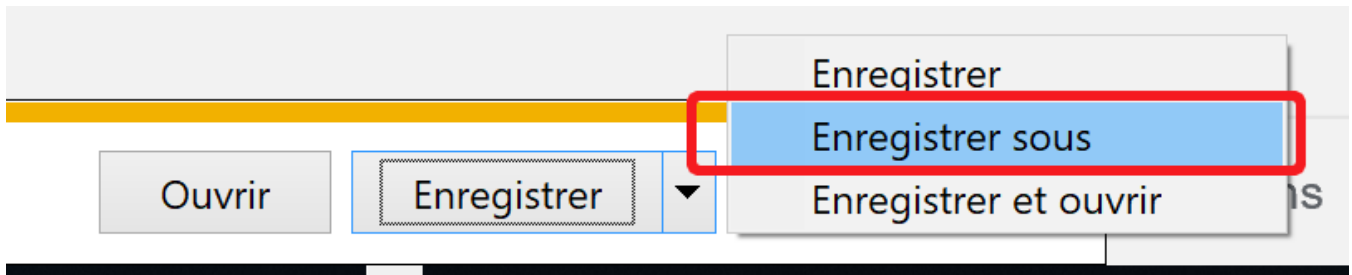
### Etapes

[Cliquez sur ce lien](#) puis suivez la marche en suivre en fonction de votre navigateur internet.

► Sous Internet Explorer



- Cliquez sur la flèche vers le bas à côté de « Enregistrer » et **choisir** « *Enregistrer sous* » :



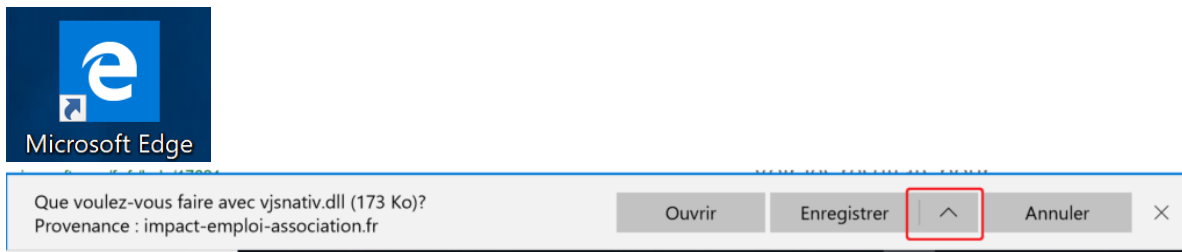
- **Enregistrez le fichier sous :**

C:/Windows/System32 (si vous êtes en version 32 bits)

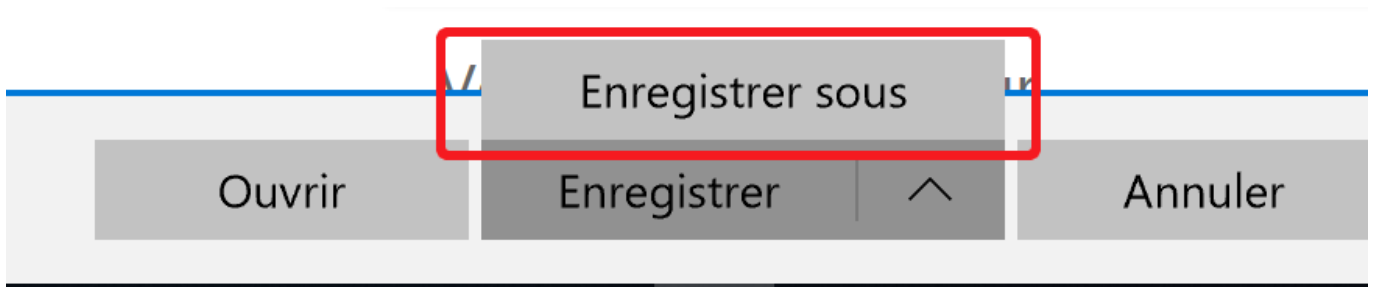
ou

C:/Windows/sysWOW64 (si vous êtes en version 64 bits)

#### ► Sous Edge



- Cliquez sur la flèche vers le haut à côté de « Enregistrer » et **choisir** « *Enregistrer sous* » :



- **Enregistrez le fichier sous :**

C:/Windows/System32 (si vous êtes en version 32 bits)

ou

C:/Windows/sysWOW64 (si vous êtes en version 64 bits)

#### ► Sous Chrome





Ce type de fichier risque d'endommager votre ordinateur. Voulez-vous vraiment enregistrer vjsnativ.dll ?

Enregistrer

Annuler

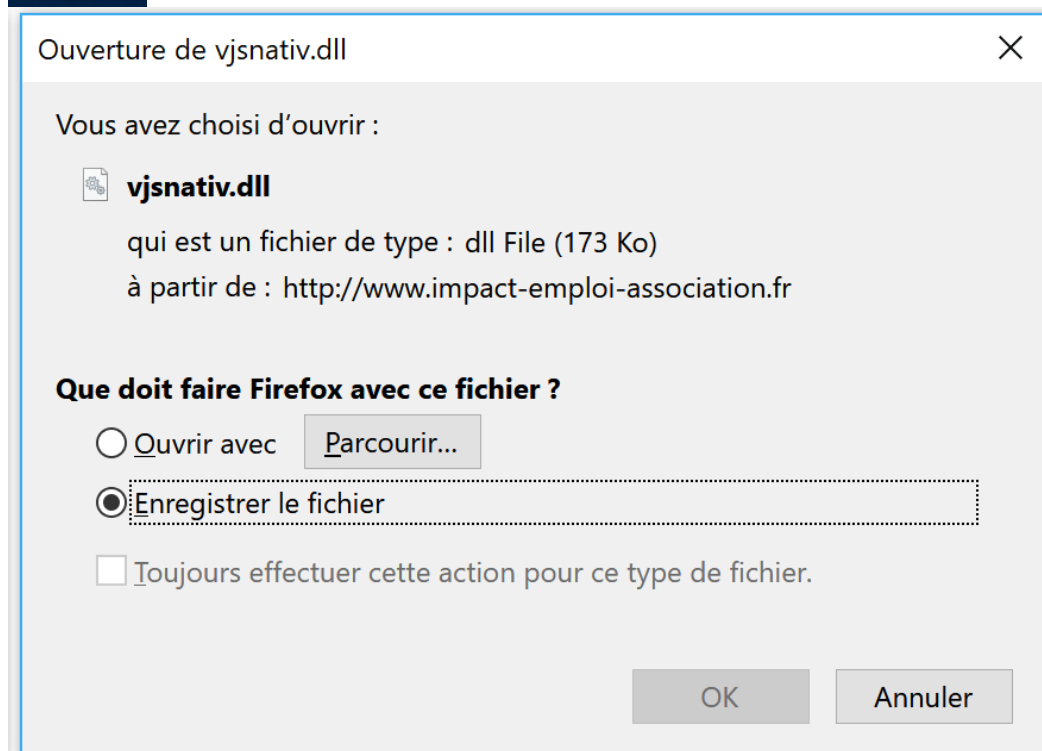
- Cliquez sur « **Enregistrer** » malgré l'alerte (le fichier est sûr)
- **Récupérez le fichier *vjsnativ.dll* dans le dossier Téléchargements et le copier sous :**

C:/Windows/System32 (si vous êtes en version 32 bits)

ou

C:/Windows/sysWOW64 (si vous êtes en version 64 bits)

### ► Sous Firefox



- Cliquez sur « **Enregistrer le fichier** » puis **OK**
- **Récupérez le fichier *vjsnativ.dll* dans le dossier Téléchargements et le copier sous :**

C:/Windows/System32 (si vous êtes en version 32 bits)

ou

C:/Windows/sysWOW64 (si vous êtes en version 64 bits)

**Si vous avez toujours l'anomalie d'affichage, redémarrez votre poste.**